2017	abitanti	Ut. dom.	Ut. non dom.
Desenzano	28.856	29.085	2.609

Servizio Raccolta Rifiuti - Comune di Desenzano del Garda

2017	R.S.U. indifferenziato	R.P.S. pulizia strade	R.S.I. ingombranti	Carta	Vetro e lattine	Plastica	Vegetale	Organico	Metalli	Legno	R.A.E.E.	Olio Minerale	Olio Vegetale	Medicinali	Accumulatori auto	Pile e Batterie	Imball. cont. residui pericolosi	Pneumatici	Abbigliamento	Toner	Altro	Cimiteriali	Inerti	Totale Raccolta esclusi Cimiteriali e Inerti	Raccolta differenziata*	Raccolta Indifferenziata* (RSU, RPS, RSI)	Raccolta differenziata*	Pro capite
CER	200301	200303	200307	150101 200101	150106 150107 200102	150102 200139	200201	200108	200140	200138	200121 200123 200135 200136	200126	200125	200132	200133	200134	150110 150111 200127	160103	200110 200111	080318		200138-CIM	170504 170107 170904	Kg	%	Kg	Kg	Kg
Gennaio	315.720	36.760	26.390	179.865	157.160	61.270	233.420	252.170	15.150	34.600	13.637	0	350	299	700	580	1.251	2.290	4.964	50	0	0	10.440	1.336.626	72%	378.870	957.756	46
Febbraio	305.000	35.960	25.410	168.680	115.710	59.880	180.240	221.740	19.110	34.420	12.616	0	1.040	437	0	0	753	0	6.546	269	0	0	22.380	1.187.811	69%	366.370	821.441	41
Marzo	325.420	30.450	35.410	207.090	130.680	79.980	241.810	257.520	28.630	58.700	12.962	0	220	330	0	390	699	0	7.100	280	0	0	26.740	1.417.671	72%	391.280	1.026.391	49
Aprile	352.580	46.390	34.620	207.333	146.990	79.550	174.760	265.580	15.720	49.240	15.435	0	750	0	0	0	963	0	8.340	0	0	0	26.720	1.398.251	69%	433.590	964.661	48
Maggio	380.700	31.340	42.720	198.373	192.110	82.080	186.520	290.300	19.880	58.400	15.911	630	350	379	1.180	870	773	2.240	9.277	261	0	0	41.340	1.514.294	70%	454.760	1.059.534	52
Giugno	391.360	40.390	32.920	200.130	180.270	92.100	185.100	307.860	19.000	60.520	14.951	0	700	428	760	0	2.026	0	8.072	140	0	0	32.940	1.536.727	70%	464.670	1.072.057	53
Luglio	419.900	25.850	37.730	238.880	201.990	86.100	145.060	334.520	18.520	60.840	11.893	0	1.030	192	0	570	1.007	0	8.247	180	0	0	30.960	1.592.509	70%	483.480	1.109.029	55
Agosto																											0	0
Settembre																											0	0
Ottobre																											0	0
Novembre																											0	0
Dicembre																											0	0
TOTALE	**2.490.680**	**247.140**	**235.200**	**1.400.351**	**1.124.910**	**540.960**	**1.346.910**	**1.929.690**	**136.010**	**356.720**	**97.405**	**630**	**4.440**	**2.065**	**2.640**	**2.410**	**7.472**	**4.530**	**52.546**	**1.180**	**0**	**0**	**191.520**	**9.983.889**	**70,2%**	**2.973.020**	**7.010.869**	**346**
Pro capite	86,3	8,6	8,2	48,5	39,0	18,7	46,7	66,9	4,7	12,4	3,4	0,0	0,2	0,1	0,1	0,1	0,3	0,2	1,8	0,0	0,0	0,0	6,6	346,0		103,0	243,0	
Allo stesso mese del 2016	2.471.560	205.210	191.280	1.423.315	#######	511.837	1.249.990	1.883.810	134.850	331.060	76.591	980	3.630	2.180	1.780	1.840	6.685	2.220	53.611	1.521	-	-	189.760	9.615.340	70,2%	2.868.050	6.747.290	
Variazione allo stesso mese del 2017 sul 2016	1%	20%	23%	-2%	6%	6%	8%	2%	1%	8%	27%	-36%	22%	-5%	48%	31%	12%	104%	-2%	-22%			1%	4%	0,0%	4%	4%	

* Il calcolo non tiene conto di eventuali bonus per i rifiuti ingombranti conferiti a recupero che verranno calcolati a fine anno dall' Osservatorio Provinciale Rifiuti
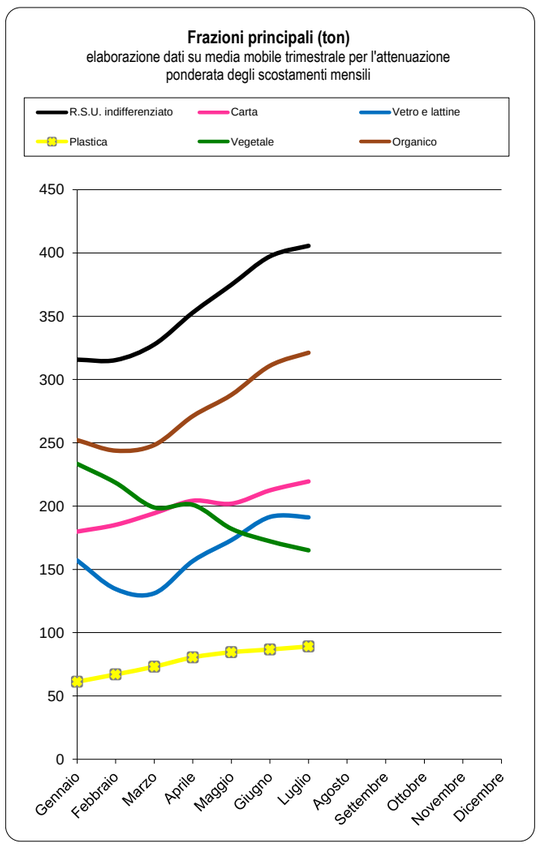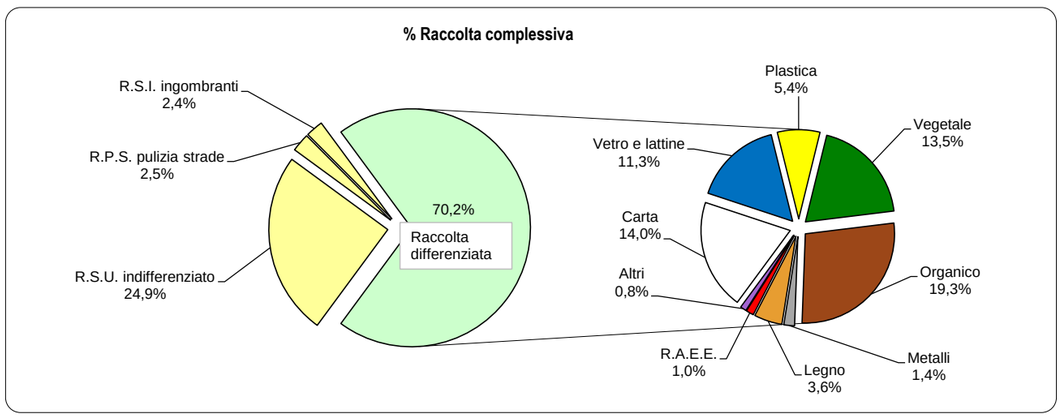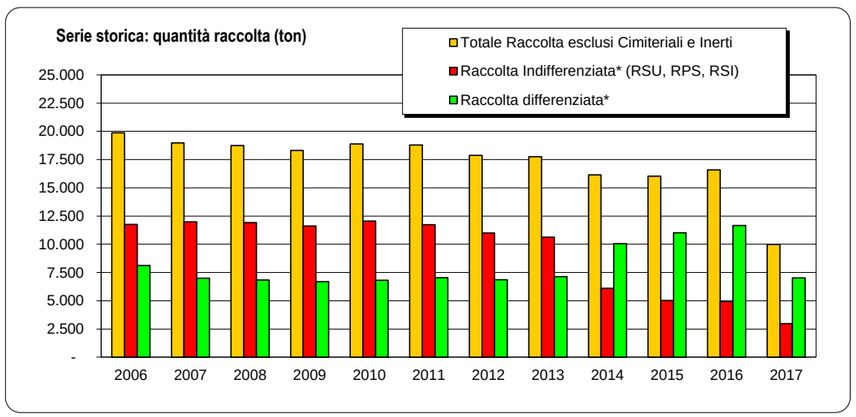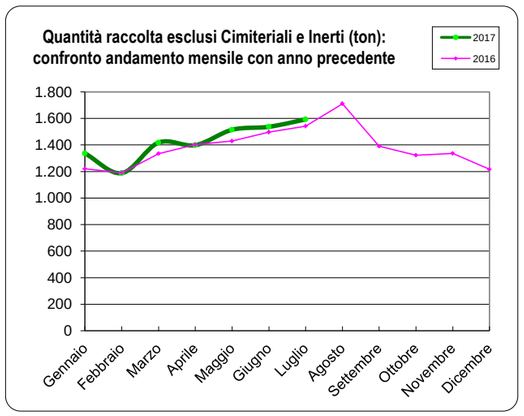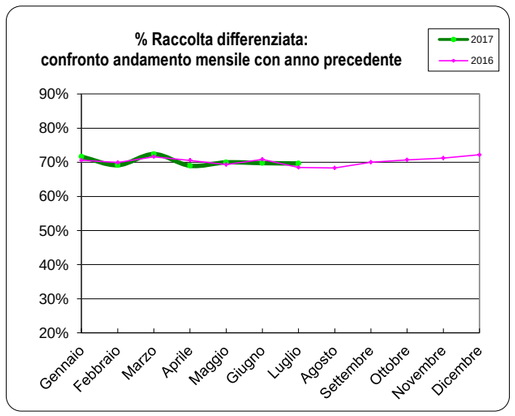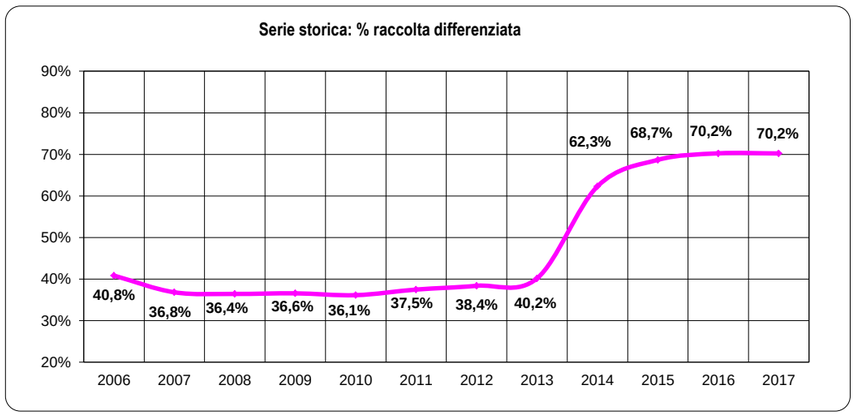
Abbigliamento: rifiuto PARZIALMENTE intermediato da Garda Uno S.p.a.